




請假流程操作步驟


CLOUD SCHOOL


鹿鳴國中校務系統，請登入


登入帳號

 dddd0991

密碼

 請輸入您的密碼



 重新取圖

57x3s

登入

← → ↺ 雲 雲 cloudschool.chc.edu.tw

CLOUD SCHOOL

☰

 您好! 吳重仁
● Online 登出

🏠 首頁

📁 校務行政

 教職員

1

📊 學生成績管理

📋 班級名條

📄 課表查詢

 教職員差假

2

🔔 系統更新訊息

📖 操作手冊 (新)

108學年第2 學期 學生人數統計

年級	總班級數	男學生	女學生	學生合計
七 年級	9	126	116	242
八 年級	10	146	121	267
九 年級	10	138	120	258
合計	29	410	357	767

含在家自學學生 1人

CLOUD SCHOOL 鹿鳴國中 108 學年第 2 學期 - 2020年4月15日(週三)

您好! 吳重仁 Online 登出

教職員差假-請假 教職員差假資料管理

根目錄 教職員 教職員差假

請假 職務代理 課務代理 差旅費列表 差假統計

假單處理

108學年第2學期 全部假別 全部狀態

+ 填造假單

編號	假別	事由	登記時間	假期起訖	請假時間	職務	代理人	單位主管	教學組長	校長	人事主任	備修	狀態
----	----	----	------	------	------	----	-----	------	------	----	------	----	----

編修教師請假單

請假教師 假別 * 請假學期別 *

補休假 108學年第2學期

事由 *

1月11日擔任選務工作人員

請假起訖時間 *

2020-04-15 13:00 - 2020-04-15 17:00

天 小時

0 4

課程安排 職務代理人 *

無課務

證明文件

證明文件檔案

選擇檔案 未選擇任何檔案

存檔 關閉

填寫假單注意事項：

1. 有紅色星號的地方為必填欄位。
2. 填寫時注意日期是否正確。
3. 請假證明文件可點選「選擇檔案」夾帶附件上傳。
4. 假單填寫完成後，應告知職務代理人上系統點選，假單才會往下一流程。
5. 預計5月份紙本假單與系統線上同步進行，亦即填寫紙本假單與系統請假同步進行，6月1日起不在填寫紙本假單，因此，如有需要請假應及早規劃上線填寫假單。
6. 調代課部分因系統限制，仍循往例須填寫調代課單送教學組確認排代。

職務代理人點選假單畫面

CLOUD SCHOOL 鹿鳴國中 108 學年第 2 學期 - 2020

您好! 吳重仁 Online 登出

首頁 校務行政 教職員 學生成績管理 班級名錄 課表查詢 教職員差假

教職員差假- 職務代理 教職員差假資料管理

請假 職務代理 課務代理 差旅費列表 差假統計

教師差假職務代理

108學年第2學期 全部教師 選擇假別

編號	教師	假別	事由	假期起迄	請假時間	代理人	單位主管	教學組
34		事假	12/29音樂班成果發表會工作人員補休	2020-04-20 13:00-2020-04-20 17:00	4小時	未登錄了		

代理人點完後變已簽核

CLOUD SCHOOL 鹿鳴國中 108 學年第 2 學期 - 2020年4

您好! 吳重仁 Online 登出

首頁 校務行政 教職員 學生成績管理 班級名錄 課表查詢 教職員差假

教職員差假- 職務代理 教職員差假資料管理

請假 職務代理 課務代理 差旅費列表 差假統計

教師差假職務代理

108學年第2學期 全部教師 選擇假別

編號	教師	假別	事由	假期起迄	請假時間	代理人	單位主管	教學組
34		事假	12/29音樂班成果發表會工作人員補休	2020-04-20 13:00-2020-04-20 17:00	4小時	已簽核		免簽核